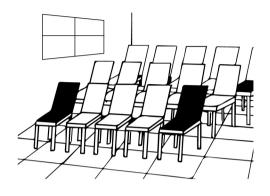
### خذ أفضل مقعد!



سترى وستسمع أكثر.







سيكون العالم أسهل للفهم إذا استخدم الناس الكلمات الصحيحة.

### خذ وقتك وصمّم روتينك!





يحتاج تحليل المعلومات القادمة من الحواس الأخرى إلى وقت أكثر.



باستطاعة الطفل تنبؤ ما سيحدث مسبقاً والشعور بالأمان عندما تكون الأحداث لديه متوقعة.

### كن واضحاً!





سيكون العالم أسهل لكي يفهمه الطفل عندما تصف وتفسر له ما يحدث من حوله.



مركز التدريب النصري

073 FIFV PV 7FP+ | PA33 P73 F 7FP+





## دع حواسك الأخرى تتولى المهمة!



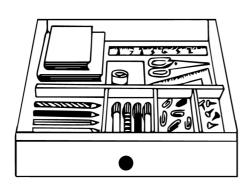





عندما يضعف البصر، فإن السمع واللمس والشم ستعطي الكثير من المعلومات عما يجري من حولك.

مركز التدريب البصري 1-8-1 דור ۷۹۷ דרף + 1 אור אור א 19-1 ברס

## كن منظماً!









# أبق تليسكوبك الأحادي معك!









## حافظ على العدسات سليمة ونظيفة!








يمكُّنك تنظيف العدسات من الرؤية بشكل أفضل والمحافظة عليها لمدة أطول.

#### دعيه يقوم بها!





ثقي به: سيتمكن طفلك من اللعب وعمل الأشياء كباقي الأطفال الآخرين، إذا أعطيته الوقت.

## دعيه يقلُّد ما تفعلينه!









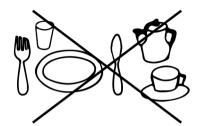
مركز التدريب البصري

073 FIFV PV 7FP+ | PA33 P73 F 7FP+

سيكون ذلك ممتعاً وسيتعلم طفلك بشكل أفضل.



### فكُر في التباين!





يُمكِّنك التباين الجيد بين الأشياء وخلفيتها (أرضيتها) من الرؤية بشكل أفضل.

## فكّر في إضاءتك!
















# اقترب وسترى أكثر!






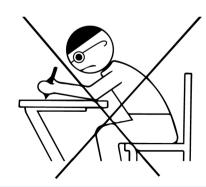



عند الاقتراب من الأشياء ستبدو أكبر.



## فكّر في وضعية جسمك!

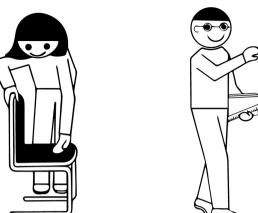






ستتمكّن مع وضعية الجسم السليمة من العمل لفترات طويلة وتجنب مشاكل الظهر والرقبة. مركز التدريب البصري סוש דורע פע חרפ+ ו פאשש פרש דרפי

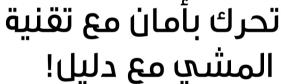
اجلس وامش باستخدام التقنيات الصحيحة!




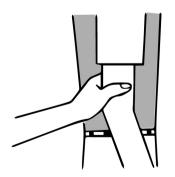












الحامعة الألمانية الأردنية

تقنيات مفيدة تمكّنك من الذهاب أينما تريد.